

SCHOOL-SCOUT.DE



Unterrichtsmaterialien in digitaler und in gedruckter Form

Auszug aus:

Aufmerksamkeit trainieren bei LRS

Das komplette Material finden Sie hier:

[School-Scout.de](https://www.school-scout.de)



Inhalt

	<u>Seite</u>
1 Einleitung	5
2 Wie Shifty zu seinem Namen kam	6
3 Wellenzahlen	7
4 Meereswogen	8
5 Apfelbäume	9
6 Auf den Kopf gestellt	10
7 Länder	11
8 Baumstämme	12
9 Uhrzeit	13
10 Geheimschrift Shifty	14
11 Buchstabenrätsel	15
12 Patchworkdecke 1	16
13 Patchworkdecke 2	17
14 Satzordnung	18
15 Papagei trifft Shifty	19 - 22
16 Mindy und Fuly Geheimschriften	23 - 26
17 Schatzkarten	27 - 29
18 Was fehlt an diesem Schiff?	30
Was fehlt an dieser Pistole?	31
Was fehlt an diesem Piraten?	32
19 Was ist der Unterschied? / Teil 1	33
20 Was ist der Unterschied? / Teil 2	34
21 Labskaus	35
22 Zutaten für Labskaus	36

Inhalt

23	Fehler suchen 1	37
24	Fehler suchen 2	38
25	Shiftys Lieblingsbuch	39
26	Wo spielt das Buch	40
27	Autor von Shiftys Lieblingsbuch	41
28	Ein guter Tipp	42
29	Groß und Klein 1	43
30	Groß und Klein 2	44
31	Groß und Klein 3	45
32	Fingeralphabet	46 - 48
33	Morse	49
34	Seetang	50
35	Wie kommt der Pirat zum Schatz	51
36	Zifferncode	52
37	Buchstabencode	53
38	Pfeile	54
39	Gleiche Figurenfolgen	55 - 56
40	Shiftys Lieblingszahl	57
41	Lückentexte	58
42	Flaschenpost	59
43	Lösungen	60 - 64

1 Einleitung

Hallo _____!

Seine Aufmerksamkeit zu schärfen bedeutet, mit offenen Augen, gespitzten Ohren und einer großen Portion Feinfühligkeit durchs Leben zu gehen. Das hilft dir auch beim Lernen!


Deswegen ist es eine gute Entscheidung, dass du die Übungen in diesem Heft für ein Training deiner Aufmerksamkeit und Förderung deiner Sinneswahrnehmungen verwenden möchtest. Die Übungen sind abwechslungsreich gestaltet.

Wenn du Schwierigkeiten bei der Rechtschreibung hast, dir Vokabeln nicht so gut merken kannst und auch beim Einprägen des Lernstoffs Probleme hast, dann ist dieses Training besonders wichtig für dich. Aber auch wenn dir all das leicht fällt, kannst du mit diesen Übungen eine gute Grundlage für deine weitere Schullaufbahn legen. Denn dein Gehirn ist ein kostbarer Besitz!

Also dann mal los und viel Spaß beim Üben! Übrigens Pirat Shifty begleitet dich durch dieses Übungsheft! Auch Piraten benötigen eine hohe Aufmerksamkeit! Deswegen übt Shifty gleich mit dir mit!

Übrigens: shifty bedeutet auf Englisch: schlau („gerissen“) – der schlaue Pirat Shifty hat viele Tipps für dich, die dich fit für den Schulalltag machen! Begib dich mit ihm auf eine spannende Trainingsreise!

Roswitha Wurm



PIRAT SHIFTY

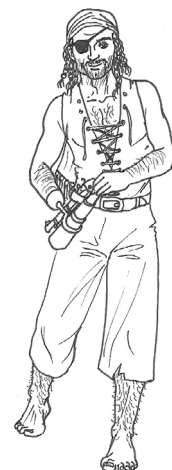
2 Wie Shifty zu seinem Namen kam

Shifty ist ein ungewöhnlicher Name für einen Piraten. Aber schließlich ist Shifty ein ganz besonderer Pirat! Er möchte seine Aufmerksamkeit täglich trainieren. Am liebsten würde er einfach eine riesige Schatzkiste klauen, die prall mit Aufmerksamkeit gefüllt ist. Doch das schafft nicht einmal ein Pirat. Deswegen trainiert er mit dir gemeinsam! Eine riesige Schatzkiste ist der Gewinn – versprochen!

Wenn du diesen Text verkehrt herum liest, erfährst du, wie Shifty zu seinem Namen kam...

**!retsieM ned thcam gnuBÜ :zteseG etla sad tlig negnujnetar
-iP nenie rüf hcua nneD .ualhcs githcir hcua edruw re nrednos
,ytfihS tariP run thcin eppalkneguAedliW ßeih dlab dnu rednani-
tim gaT meseid ba netnrel ytfihS dnu daehetihW .rM „!egnuJ re
-ualhcs nie hcilkriw tsib uD“ „!yob ytfihS a yllaer era uoY“ :feir
dnu eppalkneguA edliW etmramu rE .negidnätsrev hcsilgnE fua
run hcis etnnok nnaM reseid !nettah trepakeg netsiK ned tmas
nretIE eid ned ,nnaM negiraahßiew med re etlhäzre saD .nrepak
uz tiekmaskremfuA dnu nessiW effihcS ttats ,eppalkneguAedliW
ssolhcseb ,nethcam rehcnisnu ereemtleW eid retiew nretIE enies
dnerhäuW !ualhcs githcir edruw dnu nenreL muz rehcüB dneğun
-eg eppalkneguA edliW ettah nuN !rehcüB retuaL ?ad eis nehas
saw hcoD .netsiK eid eis netenffö tgeregfua .nenrel egneM enie
dnu neheg eluhcS enie ni redniK neredna eid eiw etllow re nred
,rebürad giseir hcis etuerf eppalkneguA edliW .nerhüf uz nebeL
sehildeirf nie dnu nedneeb uz egüzbuaR erhi ,eppalkneguA ed-
liW nhoS merhi nehcarpsrev eiS .rehcis znag hcis eis neraw aD
„!nies neznüM na negnemnU nedrew netsiK neseid nl“ :nethcad
eiS .droB na eis netppelhcs dnu netsikztahcS egiseir eginie eis
netbuar troD .kifizaP mi lesnl enie eis neleifrebü ,neraw ereem
-tleW eid hcrud guzbuaR fua lamnie redeiw edar
-eg eis slA .raw egnuJ reualhcs srednoseb znag
nie eppalkneguAedliW ssad ,nretIE enies netkrem
nohcs dlaB .tröheg netariP negithcir nenie rüf
nebe hcis se eiW .tleW eid fua eppalkneguA nez-
rawhcs renie tim stiereb re mak hcilßeilhcS .tnnan
-eg nretlenetariP enies nhi nettah oS .“eppalkneg
-uA edliW“ ytfihS tßeih hciltnegiE**

Kannst du das entziffern? Lies den Text laut vor!




3 Wellenzahlen

In den Wasserwogen haben sich viele Zahlen versteckt. Finde sie heraus und schreibe sie in Ziffern der Reihe nach auf: also 7, 1, 23, ...

S I E B E N E I N S D R E I U N D Z W A N Z I G H U N D E R T Z W E I D R E I Z E H N
 F Ü N F Z E H N A C H T U N D Z W A N Z I G S I E B Z E H N S E C H S U N D D R E I
 S S I G Z W E I U N D F Ü N F Z I G N E U N Z E H N A C H T S I E B E N U N D Z W A
 N Z I G H U N D E R T N E U N S I E B E N T A U S E N D S I E B E N U N D V I E R Z I
 G N E U N F Ü N F U N D F Ü N F Z I G A C H T U N D F Ü N F Z I G D R E I H U N D E
 R T E I N S N E U N U N D D R E I S S I G A C H T U N D S I E B Z I G F Ü N F U N D N
 E U N Z I G Z W E I D R E I Z E H N T A U S E N D F Ü N F D R E I S S I G Z W Ö L F

Diese Zahlen haben sich versteckt:

7, 1, 23 ...



4 Meereswogen

Hier haben sich einige grammatikalische Fremdwörter und deren Erklärungen in den Meereswogen versteckt. Fische sie heraus und ordne sie richtig zu!


FEMININUM PRÄSENS ZUKUNFT 3. FALL AKKUSATIV

MASKULINUM GENITIV WEIBLICH 2. FALL GEGENWART

FUTUR NEUTRUM 4. FALL NOMINATIV DATIV

SÄCHLICH MÄNNLICH 1. FALL

Beispiel: männlich → Maskulinum



Aufmerksamkeit trainieren bei LRS

Schulung der Wahrnehmung und Aufmerksamkeit

5. Digitalauflage 2024

© Kohl-Verlag, Kerpen 2012
Alle Rechte vorbehalten.

Inhalt: Roswitha Wurm
Coverbild: © Moritz Wussow - Fotolia.com
Redaktion: Kohl-Verlag
Grafik & Satz: Kohl-Verlag

Bestell-Nr. P11 312

ISBN: 978-3-95513-728-1

© Kohl-Verlag, Kerpen 2024. Alle Rechte vorbehalten.

Das Werk und seine Teile sind urheberrechtlich geschützt und unterliegen dem deutschen Urheberrecht. Jede Nutzung in anderen als den gesetzlich zugelassenen Fällen bedarf der vorherigen schriftlichen Einwilligung des Verlages (§ 52 a UrhG). Weder das Werk als Ganzes noch seine Teile dürfen ohne Einwilligung des Verlages an Dritte weitergeleitet, in ein Netzwerk wie Internet oder Intranet eingestellt oder öffentlich zugänglich gemacht werden. Dies gilt auch bei einer entsprechenden Nutzung in Schulen, Hochschulen, Universitäten, Seminaren und sonstigen Einrichtungen für Lehr- und Unterrichtszwecke. Der Erwerber dieses Werkes in PDF-Format ist berechtigt, das Werk als Ganzes oder in seinen Teilen für den Gebrauch und den Einsatz zur Verwendung im eigenen Unterricht wie folgt zu nutzen:

- Die einzelnen Seiten des Werkes dürfen als Arbeitsblätter oder Folien lediglich in Klassenstärke vervielfältigt werden zur Verwendung im Einsatz des selbst gehaltenen Unterrichts.
- Einzelne Arbeitsblätter dürfen Schülern für Referate zur Verfügung gestellt und im eigenen Unterricht zu Vortragszwecken verwendet werden.
- Während des eigenen Unterrichts gemeinsam mit den Schülern mit verschiedenen Medien, z.B. am Computer, Tablet via Beamer, Whiteboard o.a. das Werk in nicht veränderter PDF-Form zu zeigen bzw. zu erarbeiten.

Jeder weitere kommerzielle Gebrauch oder die Weitergabe an Dritte, auch an andere Lehrpersonen oder pädagogische Fachkräfte mit eigenem Unterrichts- bzw. Lehrauftrag ist nicht gestattet. Jede Verwertung außerhalb des eigenen Unterrichts und der Grenzen des Urheberrechts bedarf der vorherigen schriftlichen Zustimmung des Verlages. Der Kohl-Verlag übernimmt keine Verantwortung für die Inhalte externer Links oder fremder Homepages. Jegliche Haftung für direkte oder indirekte Schäden aus Informationen dieser Quellen wird nicht übernommen.

Kohl-Verlag, Kerpen 2024

Unsere Lizenzmodelle



Der vorliegende Band ist eine PDF-Einzellizenz

Sie wollen unsere Kopiervorlagen auch digital nutzen? Kein Problem – fast das gesamte KOHL-Sortiment ist auch sofort als PDF-Download erhältlich! Wir haben verschiedene Lizenzmodelle zur Auswahl:



	Print-Version	PDF-Einzellizenz	PDF-Schullizenz	Kombipaket Print & PDF-Einzellizenz	Kombipaket Print & PDF-Schullizenz
Unbefristete Nutzung der Materialien	X	X	X	X	X
Vervielfältigung, Weitergabe und Einsatz der Materialien im eigenen Unterricht	X	X	X	X	X
Nutzung der Materialien durch alle Lehrkräfte des Kollegiums an der lizenzierten Schule			X		X
Einstellen des Materials im Intranet oder Schulserver der Institution			X		X

Die erweiterten Lizenzmodelle zu diesem Titel sind jederzeit im Online-Shop unter www.kohlverlag.de erhältlich.

SCHOOL-SCOUT.DE



Unterrichtsmaterialien in digitaler und in gedruckter Form

Auszug aus:

Aufmerksamkeit trainieren bei LRS

Das komplette Material finden Sie hier:

[School-Scout.de](https://school-scout.de)

